Einbauanleitung für Drei-Wege-Kugelhahn
Installation instructions for three-way ball valve hnd
Instructions de montage Vanne à bille à trois voies

Beim Montieren von Fittings am Kugelhahn muss darauf geachtet werden, dass die Lasche des Griffes am Kugelhahn arretiert ist. Bei Nichteinhaltung können die Dichtungen im Kugelhahn beschädigt werden.

When mounting fittings to the ball valve, make sure that the tab of the handle is locked to the ball valve. Non-compliance can damage the seals in the ball valve.

Lors du montage des raccords sur le robinet à boisseau sphérique, s'assurer que la languette de la poignée est verrouillée sur le robinet à boisseau sphérique. Le non-respect de cette consigne peut endommager les joints d'étanchéité du robinet à boisseau sphérique.

Korrekte Stellung / *correct position* / Position correcte

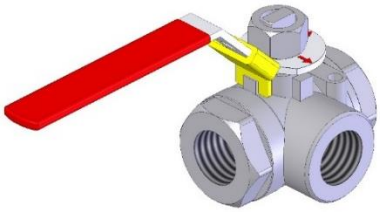

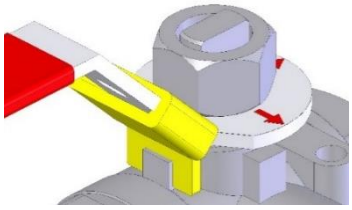

Inkorrekte Stellung / *incorrect position* / Position incorrecte

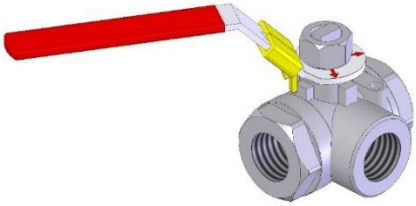

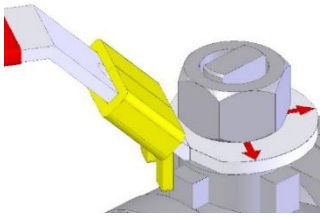

Einbauanleitung für Drei-Wege-Kugelhahn
Installation instructions for three-way ball valve hnd
Instructions de montage Vanne à bille à trois voies

Beim Montieren von Fittings am Kugelhahn muss darauf geachtet werden, dass die Lasche des Griffes am Kugelhahn arretiert ist. Bei Nichteinhaltung können die Dichtungen im Kugelhahn beschädigt werden.

When mounting fittings to the ball valve, make sure that the tab of the handle is locked to the ball valve. Non-compliance can damage the seals in the ball valve.

Lors du montage des raccords sur le robinet à boisseau sphérique, s'assurer que la languette de la poignée est verrouillée sur le robinet à boisseau sphérique. Le non-respect de cette consigne peut endommager les joints d'étanchéité du robinet à boisseau sphérique.

Korrekte Stellung / *correct position* / Position correcte

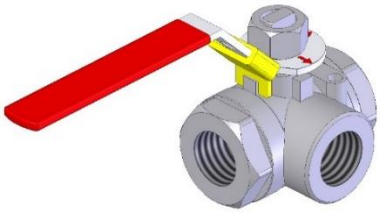

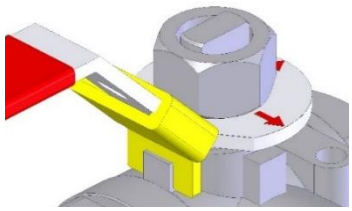
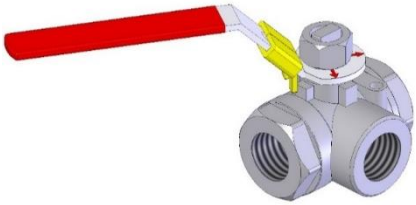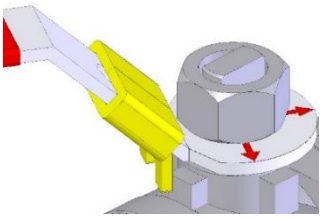
Inkorrekte Stellung / *incorrect position* / Position incorrecte